

LA PRESTACIÓN POR DESEMPLEO

¿Has perdido tu empleo y no sabes cómo solicitarla?

Te contamos cómo tramitarla, sin necesidad de acudir presencialmente a una oficina.



Sede electrónica

1

Accede a la web del SEPE


Localiza el apartado de **sede electrónica**.

2

Pulsa

pulsa sobre la **pestaña personas**,
una vez dentro haz click sobre


“solicite su prestación o subsidio por desempleo”.



3

Localiza

el botón **acceso a solicitudes** y pulsa sobre el mismo.



4

En la pantalla que se abra


tendrás que localizar el apartado
denominado **“acceso para personas”** que se
encuentra ubicado a la izquierda.



5

Y ya tan solo

tendrás que rellenar los datos requeridos y aportar la
documentación solicitada.



ACCEDE A NUESTRO VÍDEO EXPLICATIVO



www.fs-uso.es



uso_servicios



servicios@servicios.uso.es



@USO_Servicios



Federación de Servicios USO



FEDERACION DE SERVICIOS USO

